

Anleitung zum Download unserer E-Books auf einem MacBook (Bsp. Technik Guide)

Vor dem Download:

Wichtig für einen erfolgreichen Download ist eine stabile Internetverbindung und genügend Speicherplatz (Mobility Guide 1,1 GB, Technik Guide 206 MB, Bänder Guide 320 MB).

Schritt 1

Der Zahlungseingang wurde erfolgreich geprüft und die Bestellung wurde somit erfolgreich abgeschlossen.

Schritt 2

Du erhältst von uns eine Bestätigungsmail. In dieser Mail ist ein Download-Link integriert, den du anklicken musst. Klicke auf „[Dein Technik-Guide](#)“.



Vielen Dank für deine Bestellung

Wir haben deine Bestellung erhalten und werden diese nach Zahlungseingang so schnell wie möglich bearbeiten.
Deine Bestelldetails findest du nachfolgend:

Bestellnummer 50012708

Produkt	Anzahl	Preis
<input type="checkbox"/> Technik-Guide (eBook)		
Technik-Guide	1	49,90 €
<ul style="list-style-type: none">• Download: Dein Technik-Guide 		
Zwischensumme:		49,90 €

Hast du deine Bestellung direkt bezahlt, wird der Link sofort generiert und du findest folgende Abbildung vor:

 HOME FITNESS ERNÄHRUNG WISSEN APP SHOP ABOUT			
<h2>DOWNLOADS</h2>			
Produkt	Verbleibende Downloads	Läuft ab	Download
Technik-Guide (eBook)	7	Niemals	Dein Technik-Guide 

BESTELLDDETAILS

Produkt	Gesamtsumme
Technik-Guide (eBook)	
Technik-Guide × 1	49,90 €
Zwischensumme:	49,90 €

Außerdem kannst du deine Downloads jederzeit in deinem Kundenkonto unter „Downloads“ einsehen und auch hier den Link anwählen, um einen Download zu starten.



Dashboard

Bestellungen


DOWNLOADS

Adressen

Zahlungsmethoden

Konto-Details

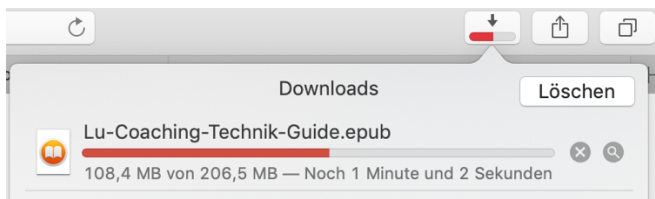
Produkt	Verbleibende Downloads	Läuft ab	Download
Technik-Guide (eBook)	6	Niemals	Dein Technik-Guide



Hinweis: Hier ist außerdem die Anzahl der verbleibenden Downloads dargestellt. Für einen erfolgreichen Download, stellen wir nur eine gewisse Anzahl an Downloads zur Verfügung, um uns vor Diebstahl unseres geistigen Eigentums zu schützen. Deswegen ist es empfehlenswert, die Datei direkt auf deinem Gerät zu speichern!

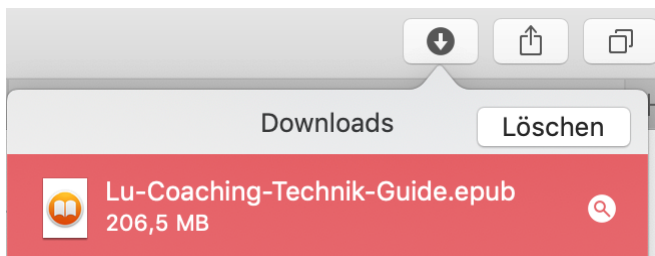
Schritt 3

Der Download startet automatisch.



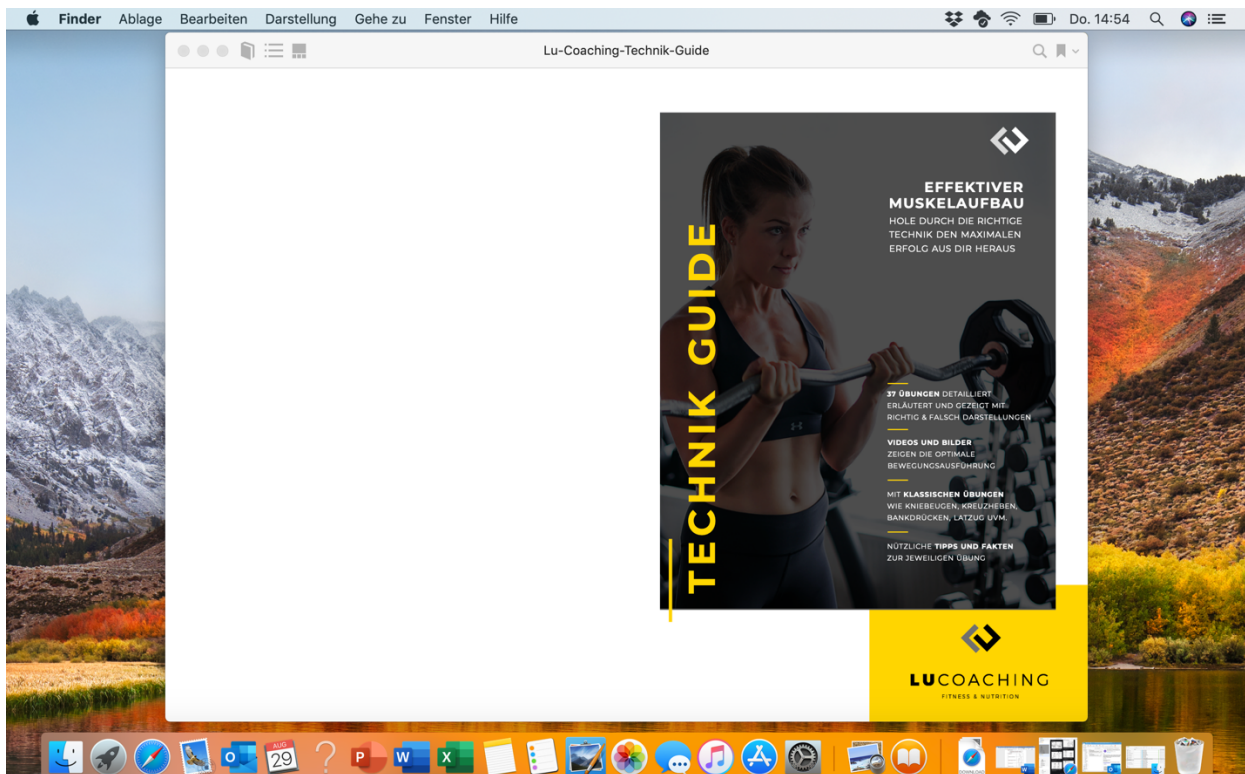
Schritt 4

Nach dem erfolgreichen Download, wählst du die Datei aus.



Schritt 5

Das E-Book wird automatisch mit iBooks geöffnet und du kannst sofort starten.



Dein Download bricht ab?

Bitte stelle zunächst sicher, dass du eine stabile Internetverbindung und genügend Speicherplatz hast. Sollte es weiterhin Probleme geben, probiere einen anderen Internet-Browser (Internet Explorer, Firefox, Google Chrome etc.) aus.

Anleitung zum Download unserer E-Books auf einem Windows-PC (Bsp. Mobility Guide)

Vor dem Download:

Wichtig für einen erfolgreichen Download ist eine stabile Internetverbindung und genügend Speicherplatz (Mobility-Guide 1,1 GB, Technik Guide 206 MB, Bänder Guide 320 MB).


Schritt 1

Der Zahlungseingang wurde erfolgreich geprüft und die Bestellung wurde somit erfolgreich abgeschlossen.

Schritt 2

Du erhältst von uns eine Bestätigungsmail. In dieser Mail ist ein Download-Link integriert, den du anklicken musst. Klicke auf „Dein Mobility-Guide“.


[AGB](#) | [Widerrufsbelehrung](#) | [Impressum](#)


LU COACHING
FITNESS & NUTRITION


Vielen Dank für deine Bestellung

Wir haben deine Bestellung erhalten und werden diese nach Zahlungseingang so schnell wie möglich bearbeiten. Deine Bestelldetails findest du nachfolgend:

Bestellnummer 50012717

Produkt	Anzahl	Preis
 Mobility-Guide (eBook) Mobility-Guide <ul style="list-style-type: none">Download: <u>Dein Mobility-Guide</u>	1	34,90 €
Zwischensumme:		34,90 €

Hast du deine Bestellung direkt bezahlt, wird der Link sofort generiert und du findest folgende Abbildung vor:



HOME FITNESS ERNÄHRUNG WISSEN APP SHOP ABOUT


DOWNLOADS

Produkt	Verbleibende Downloads	Läuft ab	Download
Mobility-Guide (eBook)	7	Niemals	Dein Mobility-Guide

BESTELLDDETAILS

Produkt	Gesamtsumme
Mobility-Guide (eBook)	
Mobility-Guide × 1	34,90 €
Zwischensumme:	34,90 €

Außerdem kannst du deine Downloads jederzeit in deinem Kundenkonto unter „Downloads“ einsehen und auch hier den Link anwählen, um einen Download zu starten.



KUNDENKONTO

Dashboard

Bestellungen

DOWNLOADS

Adressen

Zahlungsmethoden

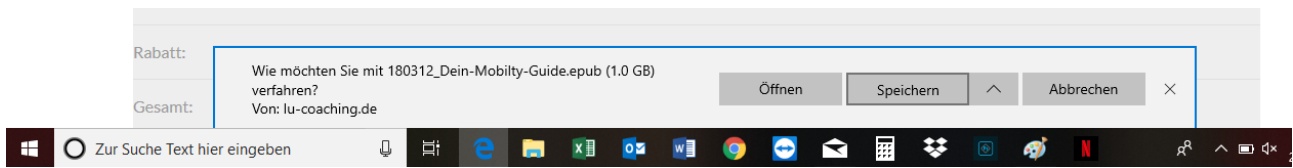
Konto-Details

Produkt	Verbleibende Downloads	Läuft ab	Download
Mobility-Guide (eBook)	3	Niemals	Dein Mobility-Guide

Hinweis: Hier ist außerdem die Anzahl der verbleibenden Downloads dargestellt. Für einen erfolgreichen Download, stellen wir nur eine gewisse Anzahl an Downloads zur Verfügung, um uns vor Diebstahl unseres geistigen Eigentums zu schützen. Deswegen ist es empfehlenswert, die Datei direkt auf deinem Gerät zu speichern!

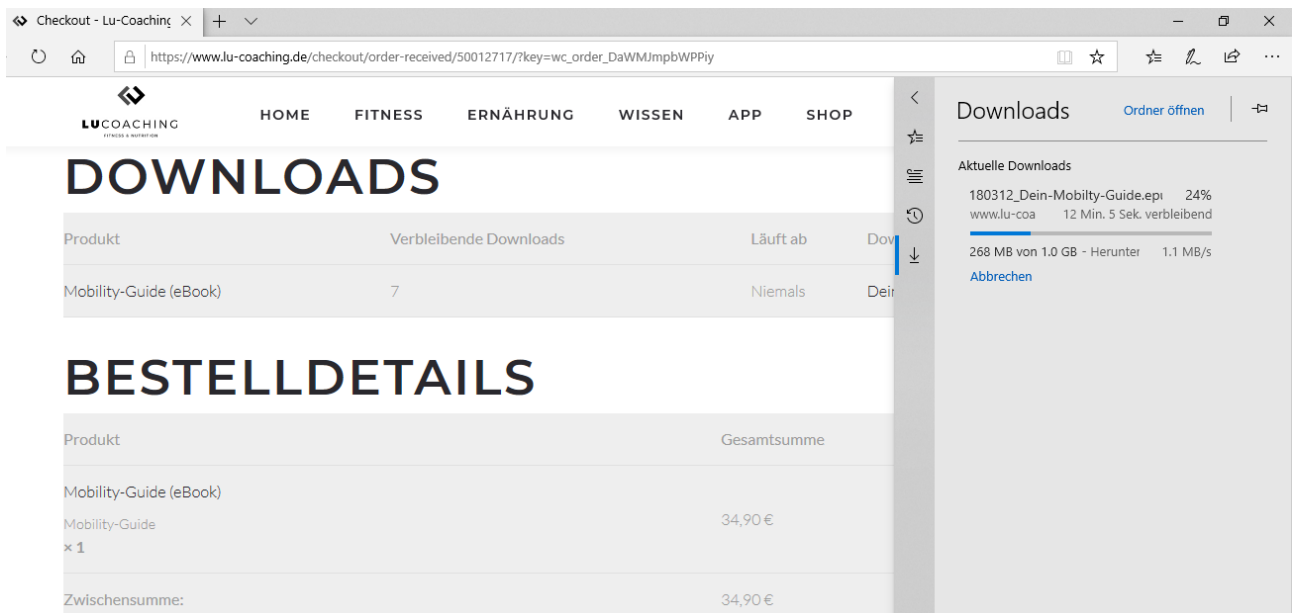
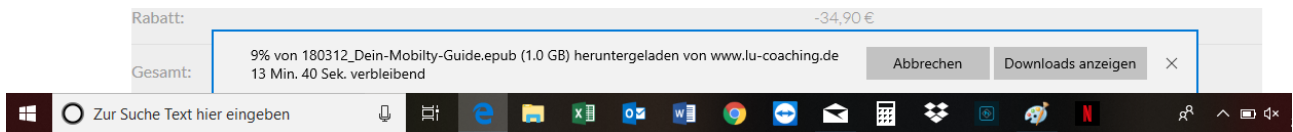
Schritt 3

Starte den Download indem du auf „Speichern“ klickst.



Schritt 4

Der Download startet! Je nachdem welchen Internet-Browser du verwendest, kann dies unterschiedlich dargestellt werden.



Tipp: Sollte es vorkommen, dass der Download in der Zwischenzeit abbricht oder die Datei nicht vollständig heruntergeladen wurde, prüfe noch einmal deinen Speicherplatz und die Internetverbindung. Sind in diese Hinsicht alle Voraussetzungen erfüllt, führe den Download mit einem anderen Internet-Browser aus.

Schritt 5

Nach dem erfolgreichen Download rufe die Datei auf deinem Computer unter „Downloads“ auf.

The screenshot shows a web browser window with the address bar displaying `lu-coaching.de/my-account/downloads/`. The page title is "KUNDENKONTO". Below the header, there is a sidebar with navigation links: "Dashboard", "Bestellungen", and "DOWNLOADS". The "DOWNLOADS" link is active, and a context menu is open over it, showing options: "Nach Download öffnen", "Dateien dieses Typs immer öffnen", "Anhalten", "In Ordner anzeigen", and "Abbrechen". The main content area displays a table with the following data:

Produkt	Verbleibende Downloads	Läuft ab	Download
Mobility-Guide (eBook)	3	Niemals	Dein Mobility-Guide

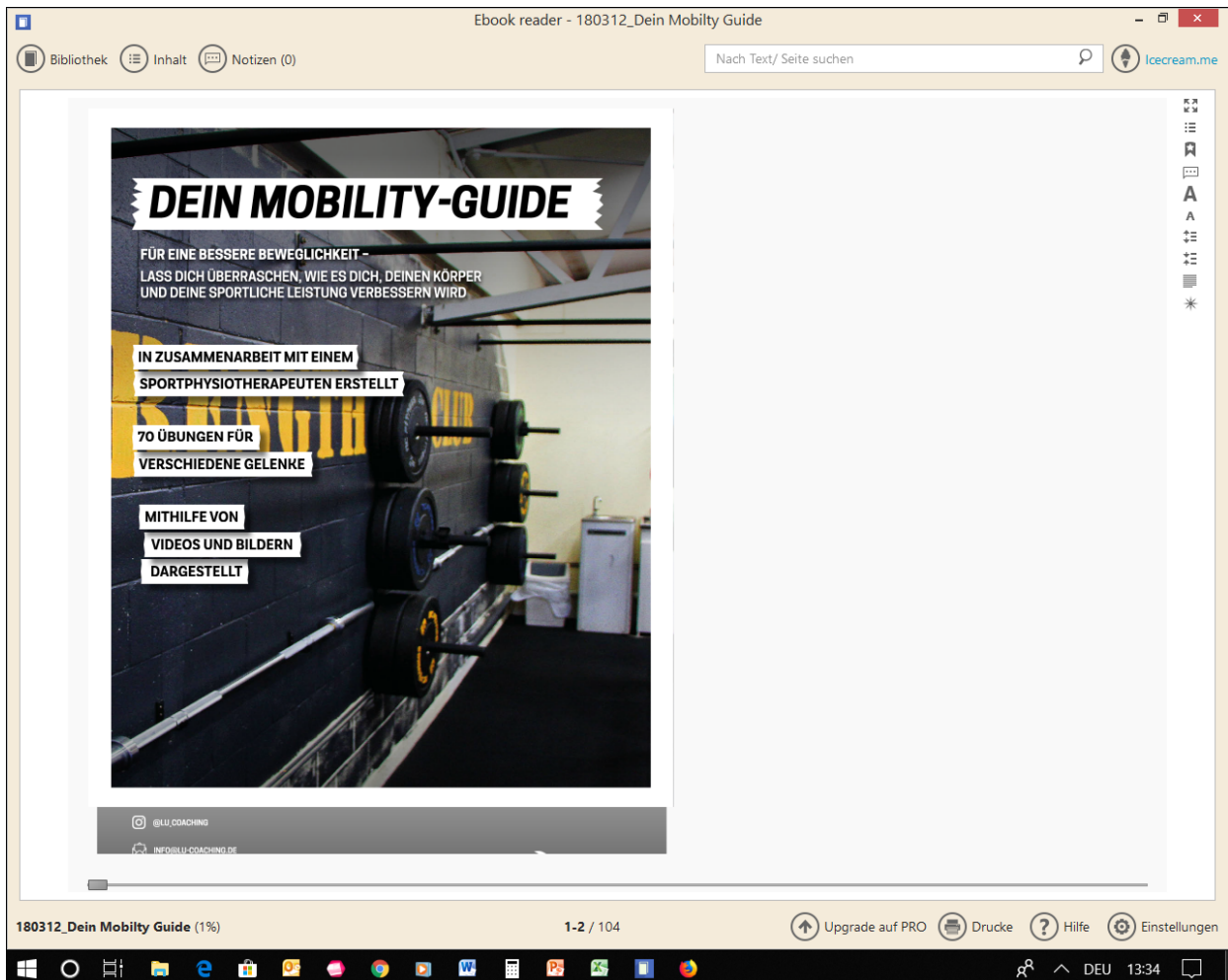
Below the browser window, a Windows File Explorer window is open, showing the "Downloads" folder. The file list contains one item:

Name	Änderungsdatum	Typ	Größe
180312_Dein-Mobility-Guide.epub	29.08.2019 18:27	EPUB-Datei	1.057.312 KB

The taskbar at the bottom shows the Windows Start button, a search bar, and several application icons including Edge, File Explorer, Excel, Outlook, Word, Chrome, and others.

Schritt 6

Öffne den Mobility-Guide, indem du mit einem Rechtsklick „Öffnen mit“ anwählst. Wähle einen E-Book-Reader aus und der Mobility Guide wird gestartet. Ggf. musst du dir einen E-Book-Reader herunterladen (z.B. Calibre, Icecream Ebook Reader). Bitte recherchiere selber im Internet, welcher für deinen PC geeignet ist.



Dein Download bricht ab?

Bitte stelle zunächst sicher, dass du eine stabile Internetverbindung und genügend Speicherplatz hast. Sollte es weiterhin Probleme geben, probiere einen anderen Internet-Browser (Internet Explorer, Firefox, Google Chrome etc.) aus.

Bei Fragen oder Problemen verzweifle bitte nicht direkt (Wir wissen, dass die Technik manchmal anstrengend sein kann 😊) und melde dich super gerne unter support@lu-coaching.de mit folgenden Angaben:

1. Deinem Vor- und Nachnamen
2. Deiner Bestellnummer
3. Deinem genauen Anliegen mit ggf. einem Screenshot einer Fehlermeldung